

# THE LOCAL HEALTH SURVEY

STUDY DAY HEALTH INFORMATION AND POLICY

#### AIM OF THE PROJECT





- September 2017 ...
- Cross-sectional study in a Flemish municipality:
  - to obtain an overall view of the health status of the population
  - to make evidence based decisions and set priorities in a local public health policy





## LOGO (LOKAAL GEZONDHEIDSOVERLEG)



Health projects & policy







#### WHAT TOPICS DOES IT COVER?

#### **HEALTH AND WELLBEING**

- Subjective health
- Health-related quality of life
- Frailty & falls (65+)
- Stress and wellbeing (GHQ-12)
- Life satisfaction & vitality

#### **HEALTH AND SOCIETY**

- Social support (OSSS-3)
- Environment
- Passive smoking
- Informal care



#### LIFESTYLE

- Nutritional status
- Nutritional habits
- Physical activity
- Alcohol use
- Smoking
- E-cigarettes
- Cannabis





#### SCIENSANO COLLECTS DATA



- Sample from the National Register
  - Age (15+)
  - Sex
  - Statistical sector



- Goal: **1000** participants
- Wave 1: 1500 inhabitants
- Subsequent wave(s): replacements for non-respondents
- 1 wave exists of:
  - Invitation letter web
  - Reminder letter web & paper





## **SCIENSANO WRITES A REPORT**





- Introduction
- Methodology
- A chapter for each theme
  - Introduction
  - Methods
  - Results
  - Discussion



LEVENSSTIJL EN CHRONISCHE ZIEKTEN

RAPPORT LOKALE GEZONDHEIDSENQUÊTE MELLE 2018

.be

# PRESENTATION OF THE RESULTS IN TABLES AND FIGURES

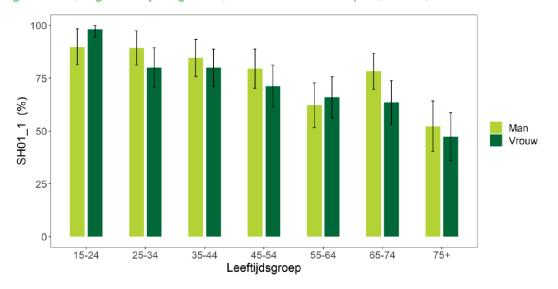
Tabel 5. Percentage van de bevolking (van 15 jaar en ouder) met een goede (tot zeer goede) subjectieve gezondheid, Hasselt

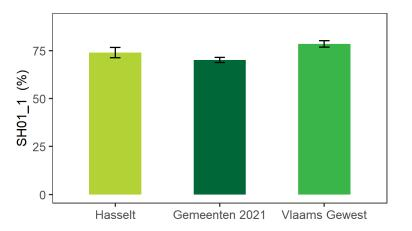
SH01_1		% (Ruw)	95% Bl ruw	N
GESLACHT	Man	76,9	(73,2-80,6)	484
	Vrouw	71,2	(67,3-75,0)	533
LEEFTIJDSGROEP	15-24	94,0	(89,3-98,7)	103
	25-34	84,7	(78,4-90,9)	126
	35-44	82,3	(76,1-88,5)	145
	45-54	75,4	(68,6-82,2)	153
	55-64	64,1	(56,9-71,3)	173
	65-74	70,5	(63,7-77,4)	174
	75+	49,4	(41,2-57,7)	143
OPLEIDINGSNIVEAU	Laagopgeleid	59,2	(52,2-66,2)	192
	Middenopgeleid	70,5	(64,9-76,1)	256
	Hoogopgeleid	82,0	(78,7-85,2)	532
SUBJECTIEF INKOMEN	Moeilijk	50,1	(44,1-56,1)	273
	Makkelijk	82,9	(80,2-85,6)	735
TOTAAL		74,0	(71,3-76,7)	1017

By sex, age, education and subjective income



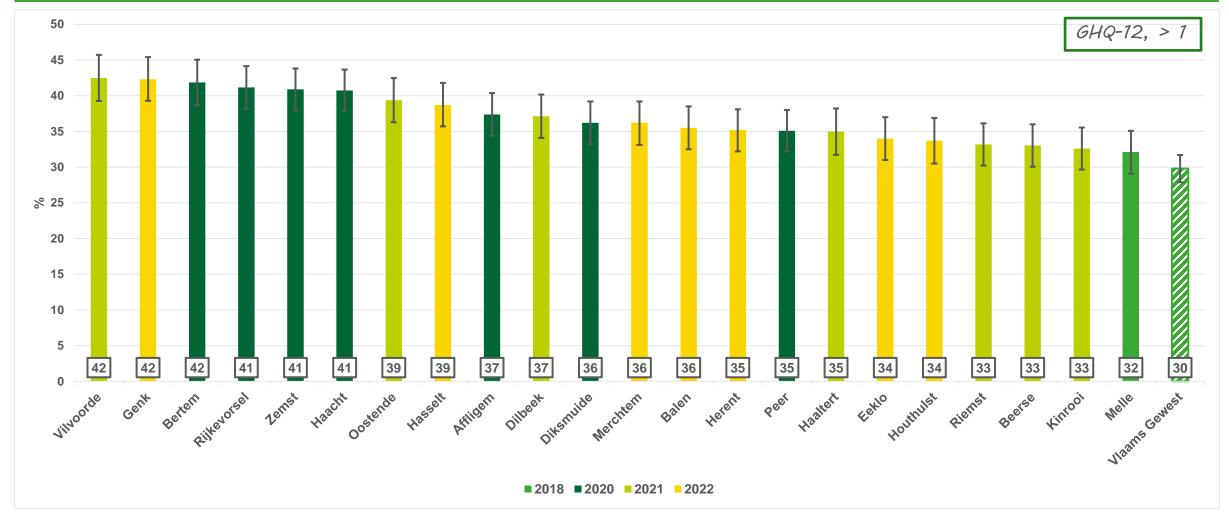
Figuur 1 | Percentage van de bevolking (van 15 jaar en ouder) met een goede subjectieve gezondheid, volgens leeftijd en geslacht, Lokale Gezondheidsenquête, Hasselt, 2022







## RECENT PSYCHOLOGICAL PROBLEMS







- The municipality and the Logo receive the report
- Presentation of the results
- Under guidance from their Logo, the municipality can take health-related decisions, update their **policies**, or launch **new health projects**





Home - Welzijn - Lokale gezondheidsenquête

## Lokale gezondheidsenquête

In samenwerking met het wetenschappelijk instituut voor de Volksgezondheid Sciensano en Logo Limburg, de provinciale gezondheidspromotor, voerde stad Genk in het najaar van 2022 een nieuwe gezondheidsenquête uit. Met de resultaten wordt het gezondheidsbeleid geëvalueerd en waar nodig bijgestuurd.

HET VOLLEDIGE RAPPORT VAN SCIENSANO KAN JE LEZEN DOOR HIER TE KLIKKEN

MEER INFO OVER GEZONDHEID IN GENK VIND JE HIER

De beknopte versie van de resultaten kan je hier per thema bekijken:









#### Contact

Lize Hermans • lize.hermans@sciensano.be • +32 2 642 52 42

.be